



ENI Service

référence
G130-016

35h

Adobe Photoshop Parcours complet

Mise à jour
3 avril 2024

1750 € HT

 (Télé-)présentiel

 Formation certifiante

Adobe Photoshop Parcours complet



Objectifs

- ✓ Identifier connaître les différents formats d'images
- ✓ Décrire les modes couleur
- ✓ Gérer la taille et la résolution d'une image
- ✓ Créer et gérer un plan de travail
- ✓ Créer et importer des objets dynamiques
- ✓ Maîtriser les calques de couleur, dégradés et motifs
- ✓ Créer une forme vectorielle
- ✓ Transformer une image
- ✓ Maîtriser les sélections
- ✓ Ecrire du texte et le mettre en forme
- ✓ Utiliser l'historique
- ✓ Envoyer pour révision
- ✓ Exporter le document
- ✓ Maîtriser les calques de réglages et la colorimétrie
- ✓ Utiliser les outils de retouche
- ✓ Utiliser les pinceaux
- ✓ Appliquer des modes de fusion
- ✓ Utiliser des masques de fusion
- ✓ Appliquer des filtres et des styles

Pré-requis

Connaître l'environnement Windows ou Mac OS.

Public

Photographes, Graphistes, Dessinateurs

Certification

Cette formation prépare à la certification Maîtriser les compétences graphiques de Photoshop des Editions ENI, inscrite au Répertoire Spécifique de France Compétences sous la référence RS6450. Dans le cas d'un financement de la formation par le Compte Personnel de Formation (CPF), les apprenants ont l'obligation de passer cet examen de certification. Les modalités de passage des certifications des Editions ENI sont consultables sur cette page.



☎ 02 40 92 45 50

✉ formation@eni.fr

www.eni-service.fr

ENI Service - Centre de Formation

adresse postale : BP 80009 44801 Saint-Herblain CEDEX

SIRET : 403 303 423 00020 B403 303 423 RCS Nantes, SAS au capital de 864 880

1 / 4



ENI Service

référence
G130-016


35h

Adobe Photoshop Parcours complet

Mise à jour
3 avril 2024

1750 € HT

 (Télé-)présentiel

 Formation certifiante



Programme de la formation

Adobe Photoshop Connaître les fondamentaux de la retouche et du montage photographique (3 jours)

Nouveau document et mise en place de repères (2 heures)

- Créer un nouveau document et des plans de travail
- Mettre en place des repères
- Ouvrir un document
- Importer des éléments externes avec ou sans liaison en objets dynamiques
- Zoomer et se déplacer dans l'image
- Enregistrer le fichier de travail

Profils colorimétriques et résolutions (1 heure)

- Choisir le profil colorimétrique du document
- Convertir l'image en CMJN, RVB ou Bichromie
- Modifier la résolution web ou print

Colorimétrie (2 heures)

- Modifier la luminosité d'une image
- Modifier la saturation d'une image
- Corriger les couleurs dominantes d'une photo
- Travailler les images noir et blanc
- Utiliser la fusion HDR

Recadrage (1 heure)

- Recadrer l'image ou redimensionner la zone de travail
- Corriger la perspective
- Corriger la déformation optique d'une image

Les calques (2 heures)

- Gérer la disposition des calques
- Gérer les différents types de calques : calque bitmap, objet dynamique et groupe de calques
- Les compositions de calques
- Aligner les calques avec Photomerge

Les transformations (1 heure)

- Transformer ou déformer le calque

Sélections (2 heures)

- Récupérer une couleur à l'aide de la Pipette ou du Sélecteur de couleurs
- Réaliser une sélection en mode bitmap : sélection d'objets, sélection du sujet, sélection du ciel, par plage de couleurs, du premier plan (zone de mise au point)
- Réaliser une sélection en mode vectoriel
- Modifier une sélection : ajouter, soustraire, fenêtre
- Sélectionner et masquer
- Enregistrer et récupérer une sélection

Les calques de remplissage (1 heure)

- Créer et paramétrer des calques de remplissage

Création et application de motifs (1 heure)

- Créer un motif
- Appliquer et déformer un motif

Le texte et la mise en forme (2 heures)

- Insérer du texte sur une image
- Modifier les attributs de caractères ou de paragraphes
- Appliquer une transformation ou une déformation à un texte
- Créer un texte curviligne

Le vectoriel (1 heure)

- Créer des calques de formes
- Modifier les tracés, appliquer des couleurs, des textures
- Vectoriser un texte

Les dégradés (1 heure)

- Appliquer un dégradé prédéfini
- Créer et modifier un dégradé personnalisé

L'historique (1 heure)

- Le panneau historique
- Créer un instantané

La révision et le partage du document (1 heure)

- Inviter à modifier le document
- Partager le document pour révision
- Apporter des commentaires sur un document partagé

L'exportation du document (2 heures)

- Exporter des images à destination Web ou pour les écrans
- Copier les styles CSS
- Générer automatiquement des fichiers pour le Web à partir des calques
- Enregistrer le document au format PDF
- Ajouter des repères de fond perdu sur un document PDF
- Exporter un document pour l'imprimeur ou pour un site d'impression en ligne

Adobe Photoshop Maîtriser la retouche et le montage photographique (2 jours)

Les masques (2 heures)

- Gérer les masques de fusion
- Gérer les masques vectoriels
- Créer les masques d'écritage

Les calques de réglages (2 heures)

- Créer et paramétrer des calques de réglages
- Gérer la hiérarchie de chaque calque de réglages

Les modes de fusion (1 heure)

- Utiliser les principaux modes de fusion
- Modifier l'opacité des calques

La retouche d'image (3 heures)

- Utiliser les outils de retouche : tampon de duplication, correcteur, outil Pièce
- Utiliser l'outil Déplacement basé sur le contenu
- Utiliser la fonction Remplissage d'après le contenu
- Outil Doigt
- Outil Goutte d'eau et outil Netteté
- Outils Densité + / et Eponge



☎ 02 40 92 45 50

✉ formation@eni.fr

www.eni-service.fr

ENI Service - Centre de Formation

adresse postale : BP 80009 44801 Saint-Herblain CEDEX

SIRET : 403 303 423 00020 B403 303 423 RCS Nantes, SAS au capital de 864 880



ENI Service

référence
G130-016


35h

Adobe Photoshop Parcours complet

Mise à jour
3 avril 2024

1750 € HT

 (Télé-)présentiel

 Formation certifiante



Les effets (3 heures)

- Effets de flou
- L'effet Fluidité
- L'effet Point de fuite
- Colorisation des photos noir et blanc
- Retouches d'expressions : lissage de peau, âge
- Zoom d'une photo de qualité moyenne


Les styles de calques (1 heure)

- Appliquer et modifier des styles de calques

Création et utilisation de pinceaux (2 heures)

- Créer et modifier des Pinceaux
- Dessiner à l'aide des Pinceaux prédéfinis



 02 40 92 45 50

 formation@eni.fr

www.eni-service.fr

ENI Service - Centre de Formation

adresse postale : BP 80009 44801 Saint-Herblain CEDEX

SIRET : 403 303 423 00020 B403 303 423 RCS Nantes, SAS au capital de 864 880

3 / 4



ENI Service


référence
G130-016

35h

Adobe Photoshop Parcours complet

Mise à jour
3 avril 2024

1750 € HT

 (Télé-)présentiel

 Formation certifiante



Délais d'accès à la formation

Les inscriptions sont possibles jusqu'à 48 heures avant le début de la formation.

Dans le cas d'une formation financée par le CPF, ENI Service est tenu de respecter un délai minimum obligatoire de 11 jours ouvrés entre la date d'envoi de sa proposition et la date de début de la formation.

Modalités et moyens pédagogiques, techniques et d'encadrement

Formation avec un formateur, qui peut être suivie selon l'une des 3 modalités ci-dessous :

- 1 Dans la salle de cours en présence du formateur.
- 2 Dans l'une de nos salles de cours immersives, avec le formateur présent physiquement à distance. Les salles immersives sont équipées d'un système de visio-conférence HD et complétées par des outils pédagogiques qui garantissent le même niveau de qualité.
- 3 Depuis votre domicile ou votre entreprise. Vous rejoignez un environnement de formation en ligne, à l'aide de votre ordinateur, tout en étant éloigné physiquement du formateur et des autres participants. Vous êtes en totale immersion avec le groupe et participez à la formation dans les mêmes conditions que le présentiel. Pour plus d'informations : Le téléprésentiel notre solution de formation à distance.

Le nombre de stagiaires peut varier de 1 à 12 personnes (5 à 6 personnes en moyenne), ce qui facilite le suivi permanent et la proximité avec chaque stagiaire.

Chaque stagiaire dispose d'un poste de travail adapté aux besoins de la formation, d'un support de cours et/ou un manuel de référence au format numérique ou papier.

Pour une meilleure assimilation, le formateur alterne tout au long de la journée les exposés théoriques, les démonstrations et la mise en pratique au travers d'exercices et de cas concrets réalisés seul ou en groupe.

Modalités d'évaluation des acquis

En début et en fin de formation, les stagiaires réalisent une auto-évaluation de leurs connaissances et compétences en lien avec les objectifs de la formation. L'écart entre les deux évaluations permet ainsi de mesurer leurs acquis.

En complément, pour les stagiaires qui le souhaitent, certaines formations peuvent être validées officiellement par un examen de certification.

Les candidats à la certification doivent produire un travail personnel important en vue de se présenter au passage de l'examen, le seul suivi de la formation ne constitue pas un élément suffisant pour garantir un bon résultat et/ou l'obtention de la certification.

Pour certaines formations certifiantes (ex : ITIL, DPO, ...), le passage de l'examen de certification est inclus et réalisé en fin de formation. Les candidats sont alors préparés par le formateur au passage de l'examen tout au long de la formation.

Moyens de suivi d'exécution et appréciation des résultats

Feuille de présence, émarginée par demi-journée par chaque stagiaire et le formateur.

Évaluation qualitative de fin de formation, qui est ensuite analysée par l'équipe pédagogique ENI.

Attestation de fin de formation, remise au stagiaire en main propre ou par courrier électronique.

Qualification du formateur

La formation est animée par un professionnel de l'informatique et de la pédagogie, dont les compétences techniques, professionnelles et pédagogiques ont été validées par des certifications et/ou testées et approuvées par les éditeurs et/ou notre équipe pédagogique.

Il est en veille technologique permanente et possède plusieurs années d'expérience sur les produits, technologies et méthodes enseignés.

Il est présent auprès des stagiaires pendant toute la durée de la formation.



☎ 02 40 92 45 50

✉ formation@eni.fr

www.eni-service.fr

ENI Service - Centre de Formation

adresse postale : BP 80009 44801 Saint-Herblain CEDEX

SIRET : 403 303 423 00020 B403 303 423 RCS Nantes, SAS au capital de 864 880

4 / 4